SKEMA OVER FORSKELLIGE KLIPPEOMRÅDER TIL OPERATION I AFDELING A OG L. OUH.

KLIPPEOMRÅDE	Øvre gastroenterologi.	**OPERATION**
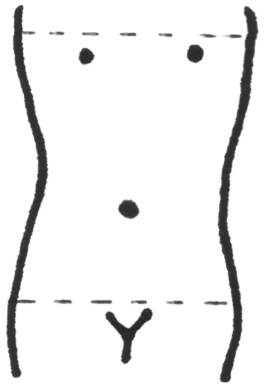	Der klippes til overkanten af pubesbehåringen.	Åben galdeoperation. Perforeret ulcus. Blødende ulcus. Operativ anlæggelse af gastrostomisonde. Lap. / Lus. Pancreascancer. Ventrikelcancer. Galdeblærecancer. Galdegangscancer. Leverresektion.
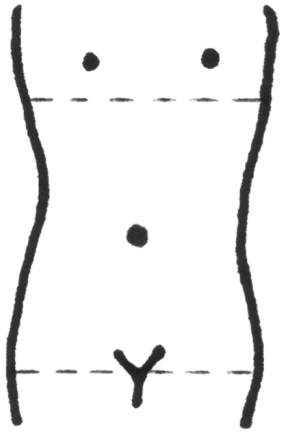	Der klippes til og med pubesbehåringen.	Laparoskopi. Diagnostisk laparoskopi.
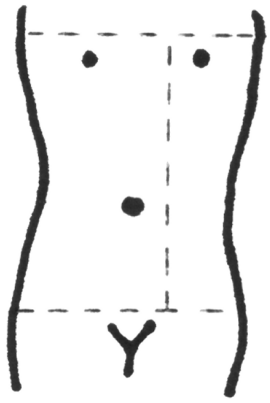	Den stiplede linie på langs symboliserer, at der skal klippes om på ryggen svarende til fem cm. til venstre for rygsøjlen.	Cardiacancer.

SKEMA OVER FORSKELLIGE KLIPPEOMRÅDER TIL OPERATION I AFDELING A OG L. OUH.

KLIPPEOMRÅDE	Nedre gastroenterologi.	**OPERATION**
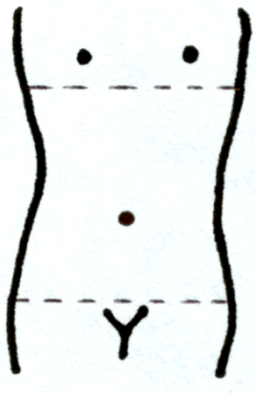	Der klippes til overkanten af pubesbehåringen.	Laparoskopisk anlæggelse af stomi. Operativ anlæggelse af stomi. Højresidig hemicolektomi. Ileococeal resektion.
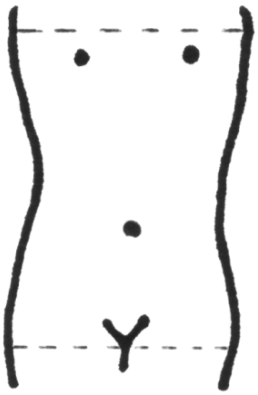	Der klippes til og med pubesbehåringen. OBS. Ved APR. skal der også klippes omkring anus.	Explorativ laparotomi hvor diagnosen ikke er fastsat. Venstresidig hemicolektomi. Sigmoideum resektion. Rectumcancer.
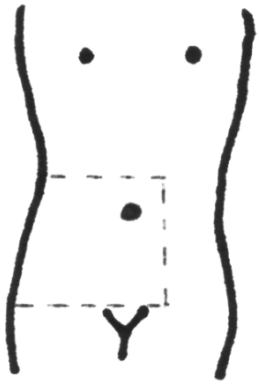	OBS. Veds hernieoperation klippes der kun i den side der skal opereres.	Hernieoperation. Appendektomi.
KLIPPEOMRÅDE	Urologi.	**OPERATION**

SKEMA OVER FORSKELLIGE KLIPPEOMRÅDER TIL OPERATION I AFDELING A OG L. OUH.

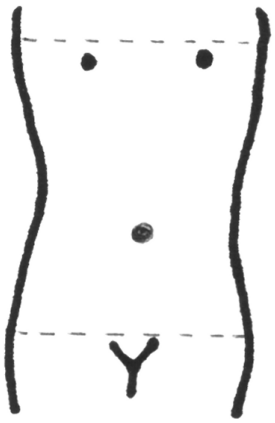	Der klippes til pubesbehåringen.	Nefrektomi. Nephrolithiasis. Hynes Anderson. Ureter operation. Binyretumor. Fæokromacytom. Retroperitonal tumor. Laparoskopisk varicocele.
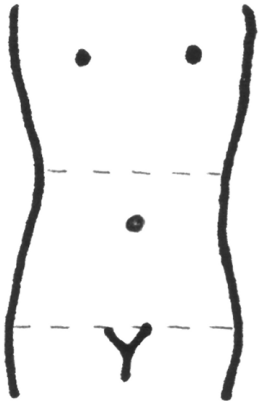		Lymfeknudestagning. P- dialysekath. Anlæggelse / fjernelse.
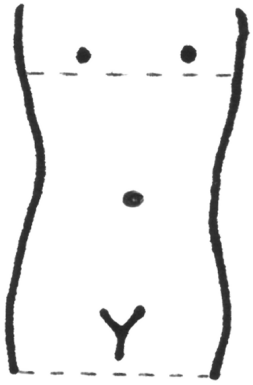	a. Pubesbehåringen klippes. b. Pubesbehåringen klippes, samt 10 cm, ned på lårene.	Cystolithomi. Urachuscyste. a. Radikal prostatektomi. a. Prostatektomi. a. Vesiko – vaginal fistel. b. Cystektomi / brickerblære. b. Cystektomi / kontinentreservoir. b. Nefroureteretomi. b. Ileocystoplastik.

SKEMA OVER FORSKELLIGE KLIPPEOMRÅDER TIL OPERATION I AFDELING A OG L. OUH.

KLIPPEOMRÅDE	Urologi.	**OPERATION**
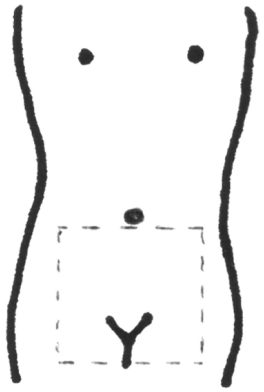	Klipning af pubesbehåring. Ingen klipning af scrotum.	Penisplastik. Penisamputation. Phimosis.
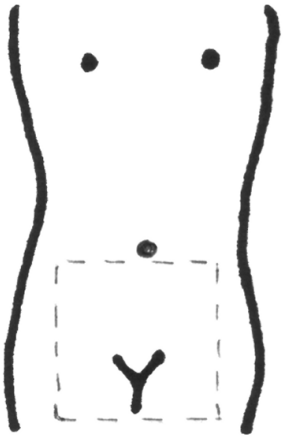	Klipning af pubesbehåring, samt klipning af scrotum.	Ductolografi. Hydrocele. Orkiektomi. Testis protese.
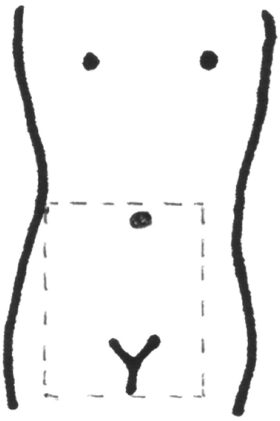	a. Klipning i den side, der skal opereres samt klipning på oversiden af scrotum. b. Klipning i den side der skal opereres, samt klipning af scrotum.	a. Tumor testis. b. Varicocele

SKEMA OVER FORSKELLIGE KLIPPEOMRÅDER TIL OPERATION I AFDELING A OG L. OUH.

KLIPPEOMRÅDE	Mamma / struma .	**OPERATION**
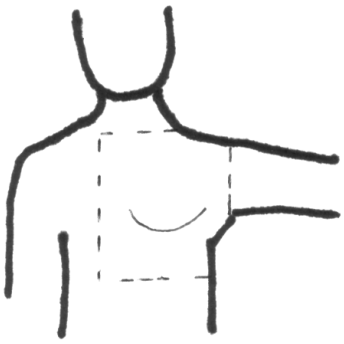	Der klippes kun i den side der skal opereres. Der klippes ikke i axillen.	Tumorektomi Lumpektomi. Frank`s nålemarkering. Dukdektesi.
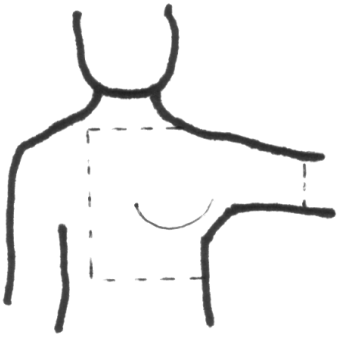	Der klippes kun i den side der skal opereres. Der skal også klippes i axillen.	Mastektomi med axilrømning. Lumpektomi med axilrømning. Sentinel node operation.